



American College
INSTITUTO UNIVERSITARIO

GUÍA PARA OBTENER LAS COPIAS DE INFORMES DE ACTIVIDADES DE VINCULACIÓN CON LA SOCIEDAD PREVIA ENTREGA DEL CERTIFICADO DEL CUMPLIMIENTO DE LAS MISMAS.



www.americancollege.edu.ec

PASO 1.- INGRESE A
www.americancollege.edu.ec



American College
INSTITUTO UNIVERSITARIO



**PASO 2.- OPCIÓN 1: I) NOS DIRIGIMOS
A LA PESTAÑA SERVICIOS Y
DAMOS CLICK EN SGA**



American College
INSTITUTO UNIVERSITARIO

← → ↻ americancollege.edu.ec 🔍 📄 ☆ 📱 🖨️ ⋮

[Inicio](#) [Contactos](#) [Sobre Nosotros](#) [INCRÍBETE AHORA!](#)



[Institución](#) [Carreras](#) [Admisiones](#) [Servicios](#) [Investigación](#) [INSCRÍBETE!](#)

EDUCACIÓN CONTINUA

EVAC Período 2023-
2023

EVAC Período 2022-
2023

SGA

CORREO
INSTITUCIONAL

BECAS

BOLSA DE EMPLEO

Biblioteca >

American College
TECNOLÓGICO UNIVERSITARIO



¡ Escribenos Ya !

https://sga.americancollege.edu.ec

II) Aquí vamos a colocar nuestro **USUARIO** y **CONTRASEÑA** y damos click en **INICIAR SESIÓN**



American College
INSTITUTO UNIVERSITARIO

← → ↻ No es seguro sga.americancollege.edu.ec



Ingreso

Usuario/Correo

Contraseña

[Olvide mi Contraseña](#)

INICIAR SESION



**Bienvenido al
SGA**



III) Seleccionamos la opción ACTIVIDADES DE VINCULACIÓN



American College
INSTITUTO UNIVERSITARIO

← → ↺ sga.americancollege.edu.ec/home 🔑 🔍 📄 ☆ ☰ 🖨️ 🌐 ⋮



Hola, María →

Menú Estudiante

- Académico
- Malla
- Calificaciones
- Faltas
- Registro académico
- Estudiante
- Ficha Socio-Económica
- Encuestas UBI
- Biblioteca
- Reserva de libros
- Mis libros reservados
- Actividades de vinculación
- Biblioteca virtual

Academico



Malla Curricular Estudiante

Consulta la malla curricular de la especialidad del Estudiante



Calificaciones Estudiante

Consulta de calificaciones del estudiante



Faltas

Permite ver las faltas de los periodos académicos



Registro académico

Muestra todas las materias que se ha cursado hasta la fecha

UBI



Ficha Socio-Económica

Llenar la ficha socio-económica del periodo actual



Encuestas UBI

Llenar las encuestas de UBI

Biblioteca



Reserva de libros

Reservar un libro para ser retirado en la biblioteca



Inventario de libros

Consultar los libros que no se han devuelto a la biblioteca



Actividades de vinculación

Permite descargar las actividades de vinculación disponibles



Biblioteca virtual

Acceso a la plataforma de eLibro, con el usuario y contraseña adquirido en biblioteca



American College
INSTITUTO UNIVERSITARIO

[illegible]


NOTA: Para realizar la búsqueda dentro del documento, presionar **CTRL+F**



Si nos encontramos en una computadora digitamos **Ctrl + F** para que nos aparezca un cuadro de búsqueda y así poder buscar las Vinculaciones que hemos realizado ya sea por nuestros **nombres, apellidos, tema de la vinculación, fecha que se realizó la vinculación, etc** y nos irán apareciendo los resultados de las vinculaciones que hemos realizado; luego simplemente nos buscamos dentro de la celda **INTEGRANTES**, visualizamos de una vez la **CANTIDAD DE HORAS** que nos han asignado por la Vinculación realizada y una vez que nos hemos encontrado **copiamos el CODIGO DE UBICACIÓN FISICA (mismos que están identificados con PMD, GE, CO, T, SHT, CI, TP, EN** según nuestra carrera que se encuentra al lado izquierdo) y también podemos visualizar el **NUMERO DE HORAS** para poder saber cuantas horas de Vinculación con la Sociedad hemos realizado hasta el momento, y luego informamos al Bibliotecario para que se realice la búsqueda respectiva de los Códigos de dichos informes mencionados archivados en la Biblioteca y proceder a realizar las copias de los mismos

[illegible]



Una vez localizados los **INFORMES DE ACTIVIDADES DE VINCULACIÓN** realizado por los estudiantes y buscados mediante el **CODIGO DE UBICACIÓN FISICA** mismos que fueron mencionados por el estudiante, el Bibliotecario sacará **COPIAS** de la portada del informe y de las firmas de los integrantes que realizaron la Vinculación específicamente la **FIRMA DEL ESTUDIANTE QUE SOLICITA LAS COPIAS** colocando el símbolo de  **ENCONTRADO** en la misma, también se colocará el sello de Biblioteca, la fecha de salida de estas copias y la firma del bibliotecario.

Finalmente el estudiante llevara estas copias conjuntamente con una **HOJA MEMBRETADA DE LA INSTITUCIÓN** donde la *Coordinadora de Prácticas y Vinculación con la Sociedad (Dra. Anita Olivo)* para que ella le emita el **CERTIFICADO DE CUMPLIMIENTO DE HORAS DE VINCULACIÓN CON LA SOCIEDAD DE ACUERDO A CADA CARRERA**




OPCIÓN 2: 1) EN LA PÁGINA DE LA INSTITUCIÓN
(www.americancollege.edu.ec) NOS DIRIGIMOS A LA
PESTAÑA **SERVICIOS** Y
DAMOS CLICK EN **BIBLIOTECA**




American College
INSTITUTO UNIVERSITARIO

← → ↻ americancollege.edu.ec 🔍 📄 ☆ 📱 🖨️ ⋮

[Inicio](#) [Contactos](#) [Sobre Nosotros](#) [INCRÍBETE AHORA!](#)



[Institución](#) [Carreras](#) [Admisiones](#) [Servicios](#) [Investigación](#) [INSCRÍBETE!](#)



- EDUCACIÓN CONTINUA
- EVAC Periodo 2023-2023
- EVAC Periodo 2022-2023
- SGA
- CORREO INSTITUCIONAL
- BECAS
- BOLSA DE EMPLEO
- Biblioteca**

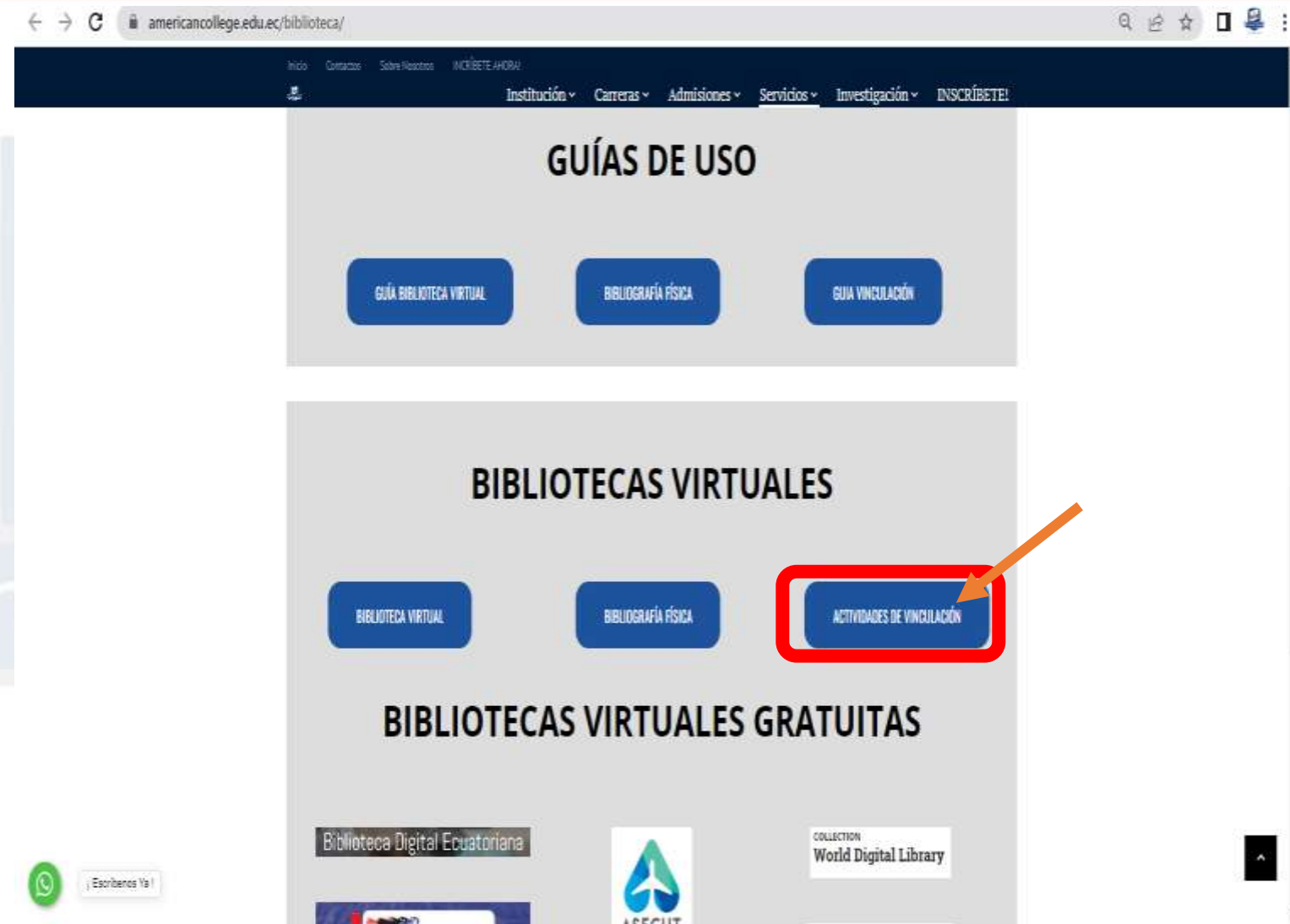
[WhatsApp](#) | [Esríbenos Ya !](#)

<https://sga.americancollege.edu.ec>

II) SE NOS ABRIRÁ LA PÁGINA DE LA BIBLIOTECA “ELIÉCER CÁRDENAS” DE LA INSTITUCIÓN Y AQUÍ TENEMOS QUE BAJAR LA PAGINA HASTA LLEGAR A LA SECCIÓN *BIBLIOTECAS VIRTUALES* Y SELECCIONAR LA OPCIÓN ACTIVIDADES DE VINCULACIÓN



American College
INSTITUTO UNIVERSITARIO





American College
INSTITUTO UNIVERSITARIO

[illegible]

NOTA: Para realizar la búsqueda dentro del documento, presionar **CTRL+F**



Si nos encontramos en una computadora digitamos **Ctrl + F** para que nos aparezca un cuadro de búsqueda y así poder buscar las Vinculaciones que hemos realizado ya sea por nuestros **nombres, apellidos, tema de la vinculación, fecha que se realizó la vinculación, etc** y nos irán apareciendo los resultados de las vinculaciones que hemos realizado; luego simplemente nos buscamos dentro de la celda **INTEGRANTES**, visualizamos de una vez la **CANTIDAD DE HORAS** que nos han asignado por la Vinculación realizada y una vez que nos hemos encontrado **copiamos el CODIGO DE UBICACIÓN FISICA (mismos que están identificados con PMD, GE, CO, T, SHT, CI, TP, EN** según nuestra carrera que se encuentra al lado izquierdo) y también podemos visualizar el **NUMERO DE HORAS** para poder saber cuantas horas de Vinculación con la Sociedad hemos realizado hasta el momento, y luego informamos al Bibliotecario para que se realice la búsqueda respectiva de los Códigos de dichos informes mencionados archivados en la Biblioteca y proceder a realizar las copias de los mismos

[illegible]



Una vez localizados los **INFORMES DE ACTIVIDADES DE VINCULACIÓN** realizado por los estudiantes y buscados mediante el **CODIGO DE UBICACIÓN FISICA** mismos que fueron mencionados por el estudiante, el Bibliotecario sacará **COPIAS** de la portada del informe y de las firmas de los integrantes que realizaron la Vinculación específicamente la **FIRMA DEL ESTUDIANTE QUE SOLICITA LAS COPIAS** colocando el símbolo de ✓ **ENCONTRADO** en la misma, también se colocará el sello de Biblioteca, la fecha de salida de estas copias y la firma del bibliotecario.

Finalmente el estudiante llevara estas copias conjuntamente con una **HOJA MEMBRETADA DE LA INSTITUCIÓN** donde la *Coordinadora de Prácticas y Vinculación con la Sociedad (Dra. Anita Olivo)* para que ella le emita el **CERTIFICADO DE CUMPLIMIENTO DE HORAS DE VINCULACIÓN CON LA SOCIEDAD DE ACUERDO A CADA CARRERA**